7／22（火）発表の配布資料の訂正

報道発表資料の配付日時　7月28日（月）16時00分

項　　目	「 令和６年度（2024年度）空知総合振興局管内観光入込客数調査及び訪日外国人宿泊者数調査の結果の概要について」の発表資料の訂正について
概　　要	7月22日（火）13:00に発表した「令和６年度（2024年度）空知総合振興局管内観光入込客数調査及び訪日外国人宿泊者数調査の概要について」の発表資料に誤りがありましたので、別添のとおり修正資料を配付します。※訂正箇所は赤字で記載しております。 （訂正箇所） 報道用様式

	（誤）	（正）
ポイント部分	訪日外国人宿泊者数は5,176人となり、前年度から240人、4.9%の増加となった。	訪日外国人宿泊者数は5,126人となり、前年度から190人、3.8%の増加となった。
R6年度 宿泊客延数の欄	458.9千人	459.1千人
対前年度増減 宿泊客延数の欄	46.1千人	46.3千人
R6年度 訪日外国人宿泊客数の欄	5,176人	5,126人
対前年度増減 訪日外国人宿泊者数の欄	240人	190人
対前年度比 訪日外国人宿泊客数の欄	104.9%	103.8%

別添資料

- 令和6年度（2024年度）空知総合振興局管内観光入込客数調査結果
- 令和6年度（2024年度）空知管内における訪日外国人宿泊者数調査結果の概要

※訂正箇所は赤字で記載しております。

参　　考	

報道（取材）に当たってのお　願　い		
他のクラブとの関係	同　時　配　付 同　時　レ　ク	
担　　当 （連絡先）	空知総合振興局産業振興部商工労働観光課 （担当：相良） TEL　ダイヤルイン　0126-20-0063	

7／22（火）の発表の訂正

訂正報道発表資料の配付日時　７月28日（月）16時00分

報道発表資料の配付日時　7月22日（火）13時00分

項　　目	令和６年度（2024年度）空知総合振興局管内観光入込客数調査及び訪日外国人宿泊者数調査の結果の概要について

概　　要

ポイント

- **令和6年度の空知総合振興局管内における観光入込客数は、平成22年度に空知総合振興局となって以降、過去最高の約1,340万人となり、前年度から約66万人、5.2%の増加となった。**
- **訪日外国人宿泊者数は5,126人となり、前年度から190人、3.8%の増加となった。**

■ 令和６年度（2024年度）空知総合振興局管内における観光入込客数調査結果の概要

1　調査期間　　令和６年（2024年）４月～令和７年（2025年）３月

2　調査方法　　各市町が選定した観光地点により調査

3　入込状況

（単位：千人・%）

	R6年度（A）	R5年度（B）	対前年度増減（A－B）	対前年度比（A／B）
入込総数	13,402.7	12,744.6	658.1	105.2
うち道外客	858.4	824.8	33.6	104.1
うち道内客	12,544.3	11,919.8	624.5	105.2
うち日帰り客	12,957.2	12,355.8	601.4	104.9
うち宿泊客	445.5	388.8	56.7	114.6
宿泊客延数	459.1	412.8	46.3	111.2

■ 令和６年度（2024年度）空知総合振興局管内における訪日外国人宿泊者数調査結果の概要

1　調査期間　　令和６年（2024年）４月～令和７年（2025年）３月

2　調査方法　　各市町所在の宿泊施設等を対象に調査

3　宿泊状況

（単位：人・%）

	R６年度（A）	R５年度（B）	対前年度増減（A－B）	対前年度比（A／B）
宿泊客数	5,126	4,936	190	103.8
宿泊客延数	6,156	5,917	239	104.0

※　上記調査結果は、管内各市町からの報告を取りまとめたものです。

※　宿泊客延数は宿泊数の合計です。

※　令和６年度（2024年度）の全道における観光入込客数調査及び訪日外国人宿泊者数調査の結果は、現在、道経済部観光局で取りまとめ作業中であり、公表時期は未定です。

参　　考

報道（取材）に当たってのお願い	
他のクラブとの関係	同時配付 同時レク
担当（連絡先）	空知総合振興局産業振興部商工労働観光課　（担当：相良） TEL　ダイヤルイン　0126-20-0063

令和6年度（2024年度）空知総合振興局管内観光入込客数調査結果

（単位：千人・%）

市町	年度	観光入込客数							宿泊客延数
		上期	下期	合計	うち道外客	うち道内客	うち日帰り客	うち宿泊客	
夕張市	R6年度	164.6	115.7	280.3	13.8	266.5	274.8	5.5	6.5
	R5年度	160.0	103.3	263.3	16.7	246.6	258.5	4.8	5.5
	対前年比	102.9	112.0	106.5	82.6	108.1	106.3	114.6	118.2
岩見沢市	R6年度	666.1	327.8	993.9	35.5	958.4	930.1	63.8	65.2
	R5年度	609.2	321.2	930.4	37.4	893.0	868.1	62.3	67.2
	対前年比	109.3	102.1	106.8	94.9	107.3	107.1	102.4	97.0
美唄市	R6年度	220.4	177.6	398.0	24.0	374.0	370.7	27.3	27.3
	R5年度	214.6	134.4	349.0	22.2	326.8	322.4	26.6	26.6
	対前年比	102.7	132.1	114.0	108.1	114.4	115.0	102.6	102.6
芦別市	R6年度	842.5	304.1	1,146.6	40.5	1,106.1	1,087.2	59.4	60.1
	R5年度	756.2	289.0	1,045.2	25.6	1,019.6	986.4	58.8	59.6
	対前年比	111.4	105.2	109.7	158.2	108.5	110.2	101.0	100.8
赤平市	R6年度	168.9	67.4	236.3	0.0	236.3	220.7	15.6	15.6
	R5年度	165.0	86.7	251.7	0.0	251.7	236.7	15.0	15.0
	対前年比	102.4	77.7	93.9	－	93.9	93.2	104.0	104.0
三笠市	R6年度	668.7	357.4	1,026.1	71.9	954.2	1,001.9	24.2	24.2
	R5年度	665.3	359.2	1,024.5	71.8	952.7	999.2	25.3	25.3
	対前年比	100.5	99.5	100.2	100.1	100.2	100.3	95.7	95.7
滝川市	R6年度	497.2	205.4	702.6	72.7	629.9	686.8	15.8	17.2
	R5年度	464.5	205.3	669.8	67.6	602.2	650.7	19.1	24.8
	対前年比	107.0	100.0	104.9	107.5	104.6	105.5	82.7	69.4
砂川市	R6年度	940.7	535.6	1,476.3	256.7	1,219.6	1,467.9	8.4	9.0
	R5年度	972.5	502.9	1,475.4	254.6	1,220.8	1,469.0	6.4	6.8
	対前年比	96.7	106.5	100.1	100.8	99.9	99.9	131.3	132.4
歌志内市	R6年度	108.3	119.4	227.7	1.7	226.0	218.1	9.6	9.6
	R5年度	97.0	115.1	212.1	0.5	211.6	205.8	6.3	8.7
	対前年比	111.6	103.7	107.4	340.0	106.8	106.0	152.4	110.3
深川市	R6年度	627.7	335.8	963.5	79.8	883.7	923.5	40.0	46.2
	R5年度	701.3	311.3	1,012.6	86.8	925.8	979.4	33.2	40.6
	対前年比	89.5	107.9	95.2	91.9	95.5	94.3	120.5	113.8
南幌町	R6年度	242.4	147.4	389.8	0.0	389.8	367.4	22.4	22.4
	R5年度	253.1	163.2	416.3	0.0	416.3	397.8	18.5	18.5
	対前年比	95.8	90.3	93.6	－	93.6	92.4	121.1	121.1
奈井江町	R6年度	116.3	61.6	177.9	1.9	176.0	177.9	0.0	0.0
	R5年度	119.9	61.7	181.6	1.9	179.7	181.6	0.0	0.0
	対前年比	97.0	99.8	98.0	100.0	97.9	98.0	－	－
上砂川町	R6年度	49.9	44.6	94.5	1.8	92.7	89.9	4.6	5.8
	R5年度	48.9	46.2	95.1	1.6	93.5	89.2	5.9	7.2
	対前年比	102.0	96.5	99.4	112.5	99.1	100.8	78.0	80.6
由仁町	R6年度	171.8	121.4	293.2	15.1	278.1	280.3	12.9	12.9
	R5年度	174.6	112.8	287.4	14.1	273.3	273.6	13.8	13.8
	対前年比	98.4	107.6	102.0	107.1	101.8	102.4	93.5	93.5
長沼町	R6年度	1,470.5	707.5	2,178.0	3.3	2,174.7	2,158.3	19.7	20.7
	R5年度	1,449.6	692.3	2,141.9	4.0	2,137.9	2,121.4	20.5	20.9
	対前年比	101.4	102.2	101.7	82.5	101.7	101.7	96.1	99.0

（単位：千人・%）

市町	年度	観光入込客数							宿泊客延数
		上期	下期	合計	うち道外客	うち道内客	うち日帰り客	うち宿泊客	
栗山町	R6年度	259.3	38.1	297.4	2.3	295.1	285.8	11.6	11.6
	R5年度	263.0	38.8	301.8	2.3	299.5	290.9	10.9	10.9
	対前年比	98.6	98.2	98.5	100.0	98.5	98.2	106.4	106.4
月形町	R6年度	137.9	151.5	289.4	4.5	284.9	246.6	42.8	42.9
	R5年度	63.1	6.6	69.7	3.2	66.5	68.5	1.2	1.2
	対前年比	218.5	2,295.5	415.2	140.6	428.4	360.0	3,566.7	3,575.0
浦臼町	R6年度	145.2	31.2	176.4	1.2	175.2	168.0	8.4	8.4
	R5年度	128.4	31.6	160.0	1.2	158.8	151.5	8.5	8.5
	対前年比	113.1	98.7	110.3	100.0	110.3	110.9	98.8	98.8
新十津川町	R6年度	115.7	105.0	220.7	15.5	205.2	199.7	21.0	21.0
	R5年度	114.6	103.7	218.3	15.4	202.9	198.2	20.1	20.1
	対前年比	101.0	101.3	101.1	100.6	101.1	100.8	104.5	104.5
妹背牛町	R6年度	107.8	71.8	179.6	0.2	179.4	175.6	4.0	4.0
	R5年度	50.1	9.6	59.7	0.1	59.6	57.3	2.4	2.4
	対前年比	215.2	747.9	300.8	200.0	301.0	306.5	166.7	166.7
秩父別町	R6年度	431.8	168.5	600.3	30.1	570.2	588.0	12.3	12.3
	R5年度	435.6	165.2	600.8	30.0	570.8	588.7	12.1	12.1
	対前年比	99.1	102.0	99.9	100.3	99.9	99.9	101.7	101.7
雨竜町	R6年度	205.7	63.3	269.0	0.7	268.3	268.9	0.1	0.1
	R5年度	177.4	65.7	243.1	0.8	242.3	243.0	0.1	0.1
	対前年比	116.0	96.3	110.7	87.5	110.7	110.7	100.0	100.0
北竜町	R6年度	396.7	90.4	487.1	140.5	346.6	481.6	5.5	5.5
	R5年度	360.4	96.4	456.8	125.2	331.6	451.1	5.7	5.7
	対前年比	110.1	93.8	106.6	112.2	104.5	106.8	96.5	96.5
沼田町	R6年度	137.4	160.7	298.1	44.7	253.4	287.5	10.6	10.6
	R5年度	135.5	142.6	278.1	41.8	236.3	266.8	11.3	11.3
	対前年比	101.4	112.7	107.2	106.9	107.2	107.8	93.8	93.8
合計	R6年度	8,893.5	4,509.2	13,402.7	858.4	12,544.3	12,957.2	445.5	459.1
	R5年度	8,579.8	4,164.8	12,744.6	824.8	11,919.8	12,355.8	388.8	412.8
	対前年比	103.7	108.3	105.2	104.1	105.2	104.9	114.6	111.2

令和6年度（2024年度）空知管内における訪日外国人宿泊者数調査結果の概要

訂正報道　令和7年（2025年）7月28日
令和7年（2025年）7月22日
空知総合振興局産業振興部商工労働観光課

1．令和6年度（2024年度）管内訪日外国人宿泊者数

（1）全体

令和6年度（2024年度）の空知管内における訪日外国人宿泊者数（実数）は、5,126人となり、前年度の4,936人から190人（3.8％）の増加となった。

新型コロナウイルス感染症拡大前の令和元年度（2019年度）の宿泊者数と比較すると19.4％に留まった。

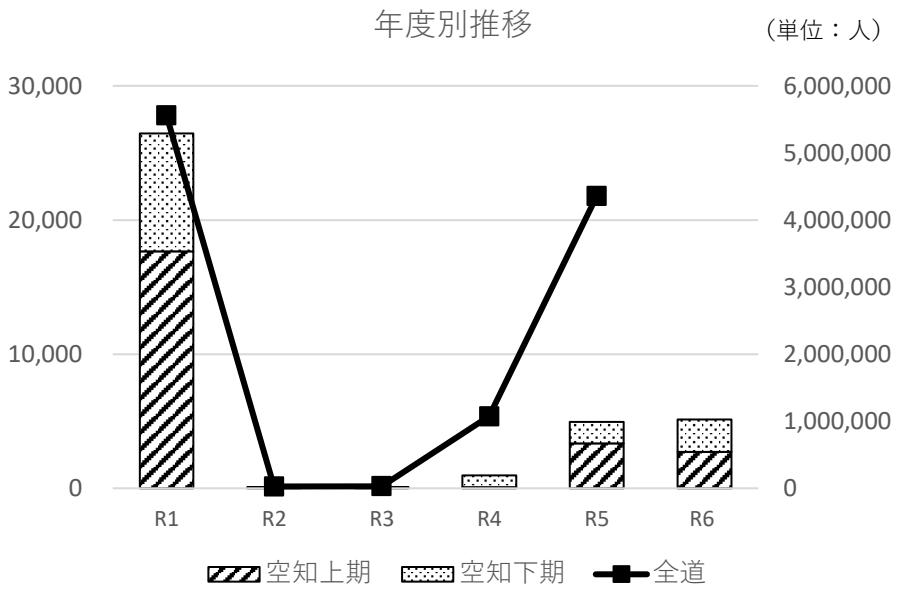

※R6全道分は集計中

（単位：人）

		R1	R2	R3	R4	R5	**R6**	対前年度増減	対前年度比
管内計		26,438	66	70	955	4,936	5,126	190	103.8%
	上期計	17,672	56	59	96	3,362	2,714	▲ 648	80.7%
	下期計	8,766	10	11	859	1,574	2,412	838	153.2%
宿泊客延数		29,695	71	79	1,016	5,917	6,156	239	104.0%
全道シェア		0.48%	0.24%	0.24%	0.09%	0.11%	－	－	－
全道計		5,557,154	27,478	29,523	1,071,812	4,358,127	－	－	－

※R6全道分は集計中

（2）市町別

管内24市町のうち、外国人が宿泊したのは計16市町となり、多い順に美唄市（1,478人）、岩見沢市（842 人）、三笠市（553 人）、滝川市（517 人）、栗山町（505 人）、芦別市（357 人）、由仁町（264 人）、新十津川町（107 人）、秩父別町（103 人）、夕張市（87 人）、南幌町（80 人）、浦臼町（75 人）、長沼町（48 人）、深川市（48 人）、砂川市（42 人）、奈井江町（20 人）となった。

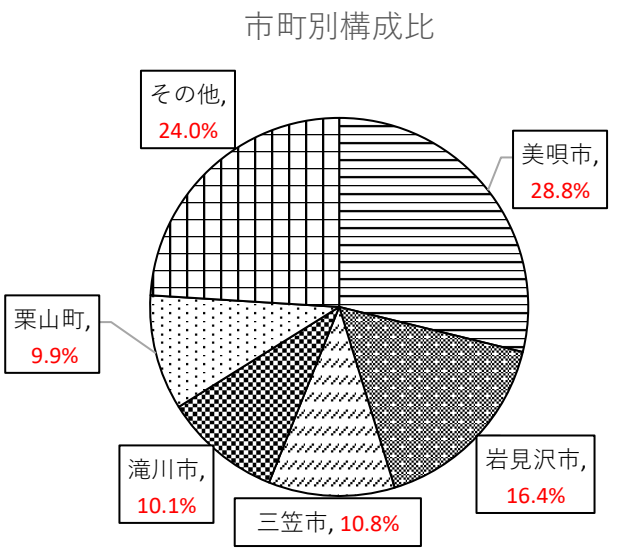

（単位：人）

		R1		R2		R3		R4		R5		**R6**	
管内計			26,438		53		70		955		4,936		5,126
上位3市町	1	夕張市	20,615	滝川市	28	滝川市	55	美唄市	542	美唄市	1,201	美唄市	1,478
	2	栗山町	1,556	岩見沢市	23	深川市	5	岩見沢市	135	栗山町	1,049	岩見沢市	842
	3	三笠市	1,375	深川市	2	岩見沢市	4	滝川市	88	岩見沢市	880	三笠市	553

※R1の夕張の入込数の多くはホテルマウントレースイ利用者

（3）国・地域別

国・地域別で見ると、韓国が1,015 人で最多となり、次いでマレーシア（768人）、台湾（700人）の順となった。
全訪日外国人宿泊者数（5,126人）のうち、80.2％にあたる4,113人がアジアからの宿泊者であった。

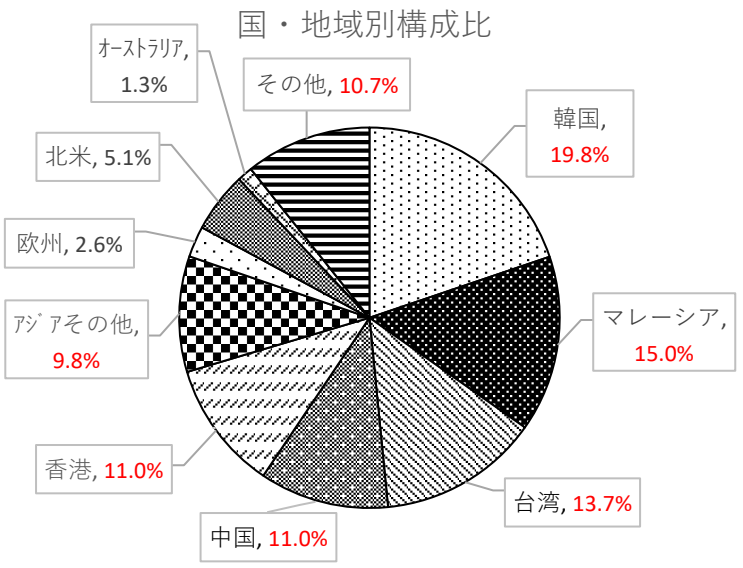

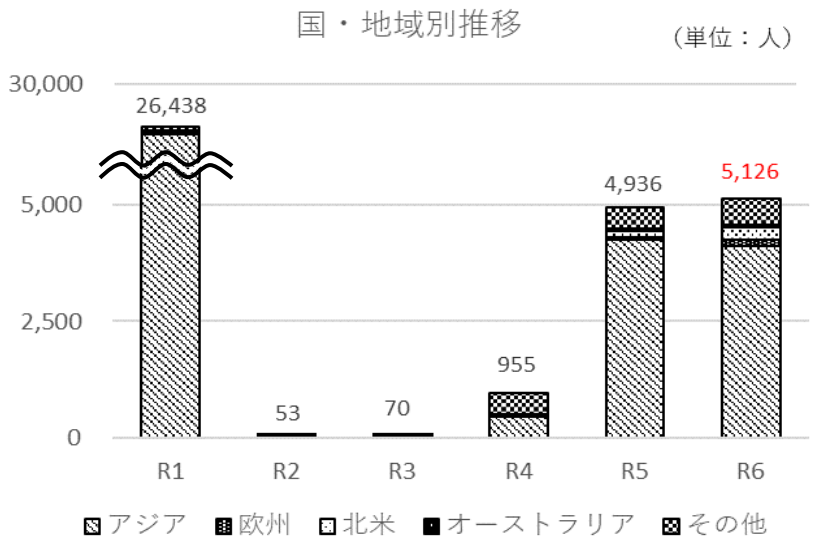

※国・地域の区分　　ア　ジ　ア：中国、韓国、台湾、香港、シンガポール、マレーシア、タイ、インド、インドネシア、フィリピン、ベトナム
欧　　州：ロシア、イギリス、フランス、ドイツ
北　　米：アメリカ、カナダ
オセアニア：オーストラリア

（単位：人）

		R1		R2		R3		R4		R5		**R6**	
管　内　計			26,438		53		70		955		4,936		5,126
アジア計			24,150		42		55		381		4,255		4,113
上位5か国	1	台湾	11,111	ベトナム	13	インドネシア	24	ベトナム	117	韓国	1,657	韓国	1,015
	2	中国	7,025	韓国	8	ベトナム	18	中国	104	中国	664	マレーシア	768
	3	韓国	2,842	中国	5	中国	12	シンガポール	88	マレーシア	614	台湾	700
	4	香港	1,608	香港	4	韓国	1	韓国	37	台湾	500	中国	563
	5	マレーシア	1,564	フィリピン	4	ー	－	香港	35	香港	417	香港	563
	その他		1,648		8		0		68		403		504
欧州			82		6		5		18		49		135
北米			140		3		2		14		139		262
オーストラリア			74		2		0		18		33		67
その他			344		0		8		456		460		549

（4）月別

月別で見ると、2月が978人で最多となり、7月855人、8月589人と続いた。
観光ハイシーズンである第２四半期（７～９月）の宿泊客数は減少したが、降雪時期（１２～３月）に増加したため、訪日外国人の年間宿泊者数は昨年度に比べ増加した。

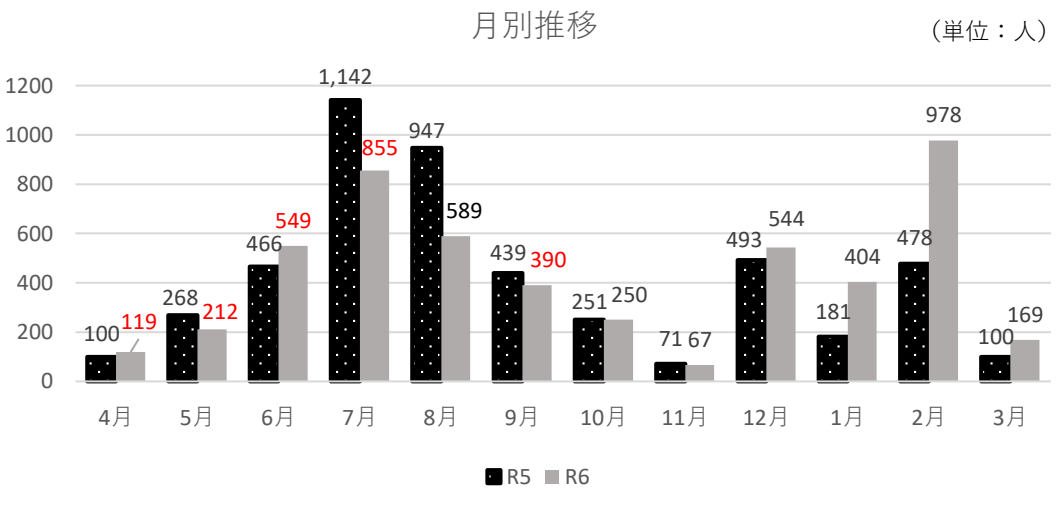

２．参考

訪日外国人宿泊客数上位５位

	市町名	宿泊客数（人）	対前年度比（%）	主　な　増　減　理　由
1	美唄市	1,478	123.1	美唄スノーランドのアクティビティを目的に、マレーシア及び中国からの来訪が増加。 ※参考：宿泊客数前年度１位
2	岩見沢市	842	95.7	雪を目的とした中国からの来訪や、メープルロッジへの香港からの来訪が増加したが、ゴルフツアー目的の韓国からの来訪が減少したため、通年では減少。 ※参考：宿泊者数前年度３位
3	三笠市	553	160.8	温泉施設を外国人向け宿泊サイトに掲載したことや、観光拠点としての需要の高まりにより、主に香港及び台湾からの来訪が増加。 ※参考：宿泊者数前年度６位
4	滝川市	517	111.2	JICAの農業研修により、アフリカからの来訪が増加したほか、「たきかわ紙袋ランターンフェスティバル」を目的に、来訪が増加。 ※参考：宿泊者数前年度５位
5	栗山町	505	48.1	ゴルフツアー目的の、韓国からの来訪が減少したほか、ホテルが定休日を設定したため来訪が減少。 ※参考：宿泊者数前年度２位